

PROTOCOLO PARA LA AUDIENCIA VIRTUAL DE APERTURA OFERTA ECONOMICA Y ADJUDICACIÓN DEL PROCESO LP-159-2021

OBJETO "REALIZAR LA REPOSICIÓN DE ALGUNOS TRAMOS DE LA RED DE ALCANTARILLADO EN LA ZONA URBANA DE IBAGÜE, EN EJECUCION DEL CONVENIO INTERADMINISTRATIVO No.1961 DEL 02 DE AGOSTO DE 2021"

Con el fin de realizar la audiencia pública virtual de apertura de oferta económica y adjudicación o declaratoria de desierto del proceso **LP-159-2021**, que adelanta el IBAL S.A. ESP OFICIAL, durante el Estado de Emergencia Económica, Social y Ecológica declarado mediante Decreto 417 del 17 de marzo de 2020, en virtud de lo previsto por el pliego tipo (fl 19) y en cumplimiento de lo contenido en el Decreto 537 del 12 de Abril de 2020 *"Por el cual se adoptan medidas en materia de contratación estatal, en el marco del Estado de Emergencia Económica, Social y Ecológica"*, ha decidido realizar las audiencias públicas del presente proceso de manera virtual.

En consecuencia, el IBAL S.A. ESP OFICIAL ha decidido adoptar y dar a conocer el protocolo para la realización de la audiencia pública virtual, con el objeto de realizar la apertura de ofertas económicas y adjudicación o declaratoria de desierto en la licitación pública que actualmente se encuentra en curso.

La fecha y hora de dicha audiencia es el día **30 DE NOVIEMBRE DE 2021 A LAS 10:00 A.M.**, como se establecido en el cronograma del presente proceso (adenda 1 - anexo 2), el cual se encuentra debidamente publicado en Página web www.ibal.gov.co y portal único de contratación SECOP I www.contratos.gov.co

Esta audiencia se realizará haciendo uso del aplicativo **Microsoft Teams**, una herramienta colaborativa que permite programar y realizar reuniones en línea, compartir información y grabar las sesiones con audio y video.

Las herramientas seleccionadas permiten que la información previa y la generada durante la audiencia quede totalmente respaldada; en el caso del correo electrónico servirá para recopilar los datos de los participantes de la audiencia virtual y para enviarles la invitación a la misma, en el caso de la audiencia, todo lo que se hable, se muestre en pantalla o se escriba quedará grabado en video.

El proceso de audiencia o la reunión virtual, será realizada de la siguiente forma:

1. Todos los interesados en participar en la audiencia deberán enviar un correo electrónico al correo: contratacion@ibal.gov.co con mínimo 30 minutos de antelación de la fecha programada para la audiencia con los siguientes datos:

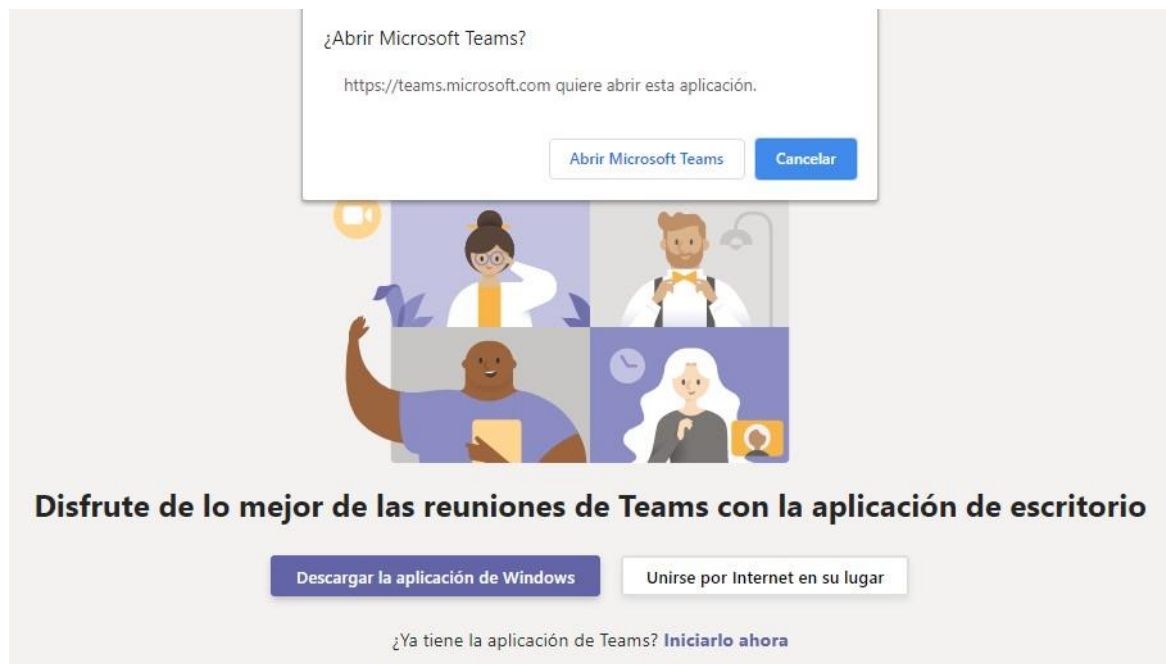
- Nombre del participante
- Empresa que representa
- Número de celular
- Correo electrónico del participante

***Todos los datos son obligatorios**

2. Tener disponible computador con parlantes, cámara y micrófono, puede ser portátil o de escritorio, para el momento de la reunión
3. Para acceder a la reunión virtual, será enviada a los correos electrónicos que se han registrado, la invitación para una reunión de Microsoft Teams, para que puedan conectarse a la herramienta y así participar e intervenir en la audiencia o en su defecto usted podrá ingresar directamente al siguiente enlace:
https://teams.microsoft.com/l/meetup-join/19%3axQ6_a1m9ATnTU6G4MrDzwx46npY4gjOICsCI01nqqGU1%40thread.tacv2/1638199646433?context=%7b%22Tid%22%3a%223b944d9a-1051-4685-b09d-9a95ee2dbd99%22%2c%22Oid%22%3a%222c08e9d7-9552-4531-a6b1-14cadfc3bbb8%22%7d
4. Diez minutos antes de la hora y fecha programada para la audiencia, abra el correo enviado a usted y ubique en la parte inferior el mensaje en color morado “Unirse a reunión de Microsoft Teams” y haga clic ahí

[Unirse a reunión de Microsoft Teams](#)

5. Esto abrirá una ventana como la siguiente:



6. Haga clic en **Cancelar** y luego en **“Unirse por internet en su lugar”**

7. Esto le permitirá acceder a la reunión.

8. Llegado el día de la audiencia, se procederá a la Instalación de la audiencia por parte de la Secretaria General o su delegado, los proponentes, entes de control, veeduría o terceros interesados en participar en el proceso y se efectuará la verificación de la calidad en que participa quien solicita la palabra.

9. AUDIENCIA EFECTIVA DE ADJUDICACIÓN

- En la fecha establecida en el Anexo 2 – Cronograma, la entidad procederá a la instalación y desarrollo de la audiencia efectiva de adjudicación, sin perjuicio de la utilización de los medios virtuales que garanticen la participación y la interacción de los interesados con la entidad contratante.
- Al inicio de la Audiencia, la entidad otorgará la palabra a los proponentes para presentar las observaciones al informe final de evaluación. Esta no podrá entenderse como una oportunidad adicional para aportar documentos o elementos que no hayan sido incorporados en el plazo definido en el numeral 1.6. Lo anterior, sin perjuicio de la potestad de la Entidad de realizar las

verificaciones que considere pertinentes para la adecuada selección del contratista.

- Resueltas las observaciones frente al informe de evaluación, en caso de que haya lugar a ello, la Entidad procederá a dar apertura al Sobre 2 de los proponentes habilitados y evaluará la oferta económica a través del mecanismo escogido mediante el método aleatorio que resulte aplicable de conformidad con lo establecido en el numeral 4.1. del presente pliego de condiciones. Posteriormente, se correrá traslado a los proponentes habilitados solo para la revisión del aspecto económico y se definirá el orden de elegibilidad.
- El orden de elegibilidad se establecerá a través de la sumatoria de los puntajes obtenidos por las propuestas para cada uno de los criterios establecidos en el CAPÍTULO IV y ordenados de mayor a menor.
- La entidad no será responsable por abrir los sobres incorrectamente dirigidos o sin la identificación adecuada. Por lo anterior, es necesaria la asistencia a la audiencia del representante legal del proponente o su apoderado con la finalidad de dar a conocer la clave para abrir el archivo de la oferta económica. En caso de inasistencia se tendrá como no presentada la oferta económica frente a la imposibilidad de abrir el archivo.
- Establecido el orden de elegibilidad y resueltas las observaciones presentadas al mismo, la entidad, por medio de acto administrativo motivado, adjudicará el proceso al proponente ubicado en el primer lugar del orden de elegibilidad y que cumpla con todos los requisitos exigidos en los documentos del proceso.

10. Del desarrollo de la audiencia se levantará el acta correspondiente con el registro de la audiencia a través de la plataforma Microsoft Teams y la firma de los asistentes por parte de la empresa.

REQUERIMIENTOS TÉCNICOS DURANTE LA AUDIENCIA

Para que los proponentes puedan establecer una conexión óptima y adecuada se recomienda (sin tratarse de condiciones obligatorias):

- El equipo a utilizar: Computador, Tablet o Smart phone debe tener una buena conexión a internet y contar con cámara y audio.

USABILIDAD

Al momento de conectarse:

- Todas las personas se conectarán mediante el enlace descrito anteriormente

- Si el navegador le pide permisos para acceder a su cámara y micrófono es necesario que den la autorización ya que estos recursos se necesitan para la audiencia virtual.
- Cuando esté conectado se recomienda desactivar el audio y el video. Esto con el fin de que durante la audiencia su equipo esté en silencio, a menos que se le otorgue el turno para intervenir, y así garantizar un buen uso de la red.

Durante la reunión:

- La Secretaria General o su delegado, será el moderador de la audiencia, esta persona podrá silenciar el micrófono de todos los asistentes con el fin de mantener el orden y asignar los turnos de intervención, tal como se realiza de manera presencial.
- Si requiere hablar, deberá indicarlo por el chat con el que cuenta la herramienta. De esta manera el moderador anunciará quién será el proponente y el orden en el que participarán.
- Cuando sea el turno de participar, active el audio y si desea que lo vean, active el video
- Cuando finalice su intervención deberá desactivar nuevamente el audio y el video. Así

se garantiza que la audiencia mantenga un orden y los demás asistentes tengan oportunidad de participar y ser escuchados.

- Tenga en cuenta que al desactivar su propio audio y video cada proponente podrá seguir escuchando y participando en la audiencia. Solo se activa para atender al turno de participación dado por el moderador

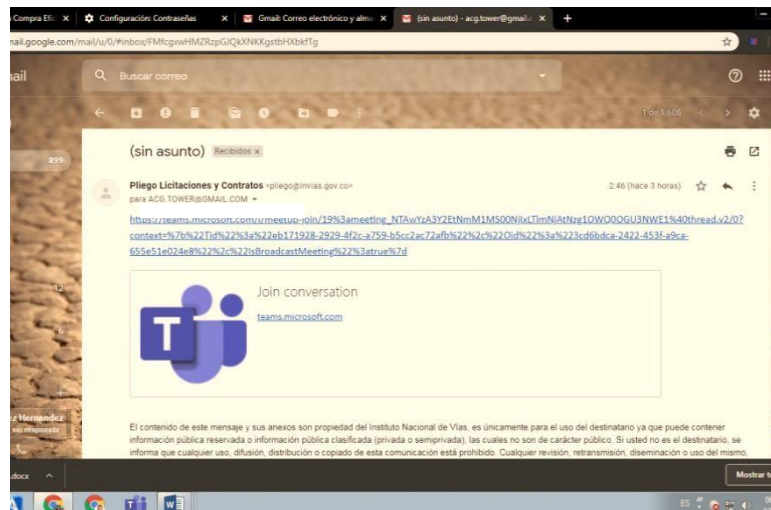
Si algún interesado no quiere participar o desea abandonar la audiencia, debe dejar constancia en el chat solo para efectos de control.

- Si algún interesado tiene fallas o dificultades en la conexión que impida su participación, deberá manifestarlo por medio de mensaje a través del email contratacion@ibal.gov.co En el caso en que un porcentaje superior al quince por ciento (15%) de los proponentes que estén participando en la reunión virtual, manifiesten dificultades o fallas en la conexión que impida su participación, la audiencia se suspenderá hasta tanto se verifiquen las razones, con el fin de mantener la transparencia en la audiencia.

MANUAL DE USO DE LA HERRAMIENTA MICROSOFT TEAMS

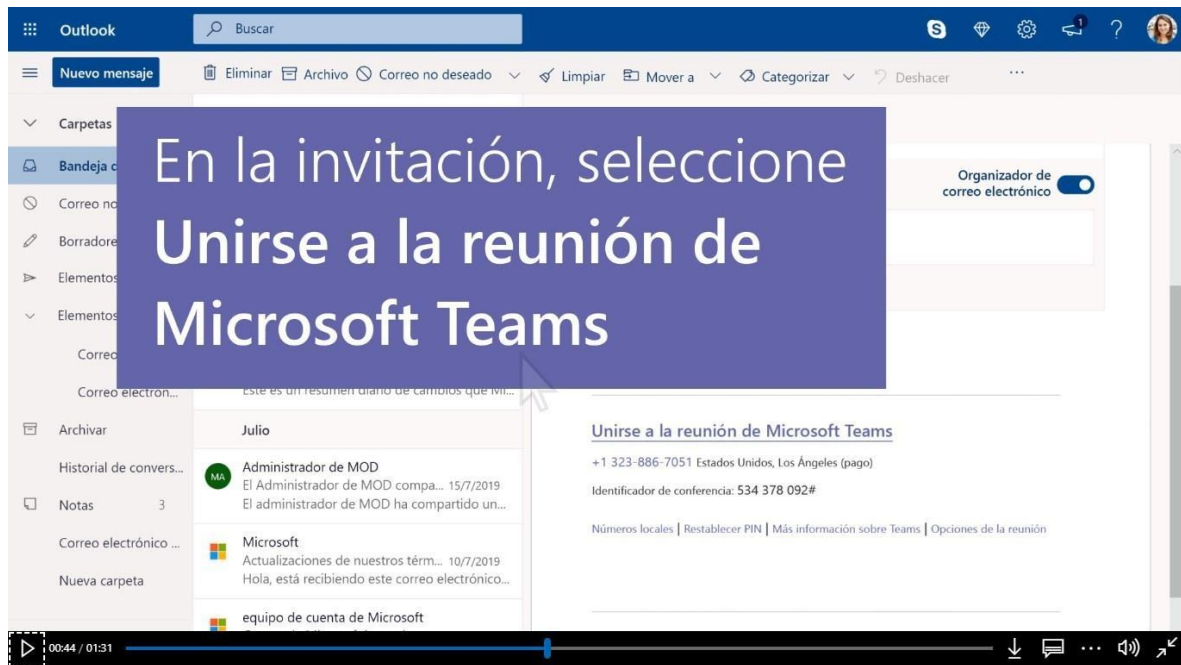
Para soporte oficial de clic en el siguiente enlace: <https://support.office.com/es-es/article/unirse-a-la-reuni%C3%B3n-de-teams-078e9868-f1aa-4414-8bb9-ee88e9236ee4> o siga nuestras indicaciones.

Si tiene algún inconveniente al ingresar el vínculo, envíe el correo electrónico y revise la bandeja de entrada de su correo ya que recibirá la invitación a la audiencia a través de este medio.



Al dar clic en el enlace “*Join Microsoft Teams Meeting*” su navegador abrirá una ventana donde estará el aplicativo para conectarse. Para acceder no es necesario descargar o instalar ningún aplicativo, puede ingresar desde la versión web si lo desea.

Unirse a la reunión de Teams en la Web



En la invitación por correo electrónico, seleccione **Unirse a la reunión de Microsoft Teams**. También puede usar un número de acceso telefónico y un identificador de conferencia desde el correo electrónico para llamar.

Microsoft Teams

Luego descargar la aplicación o unirse a través de la web

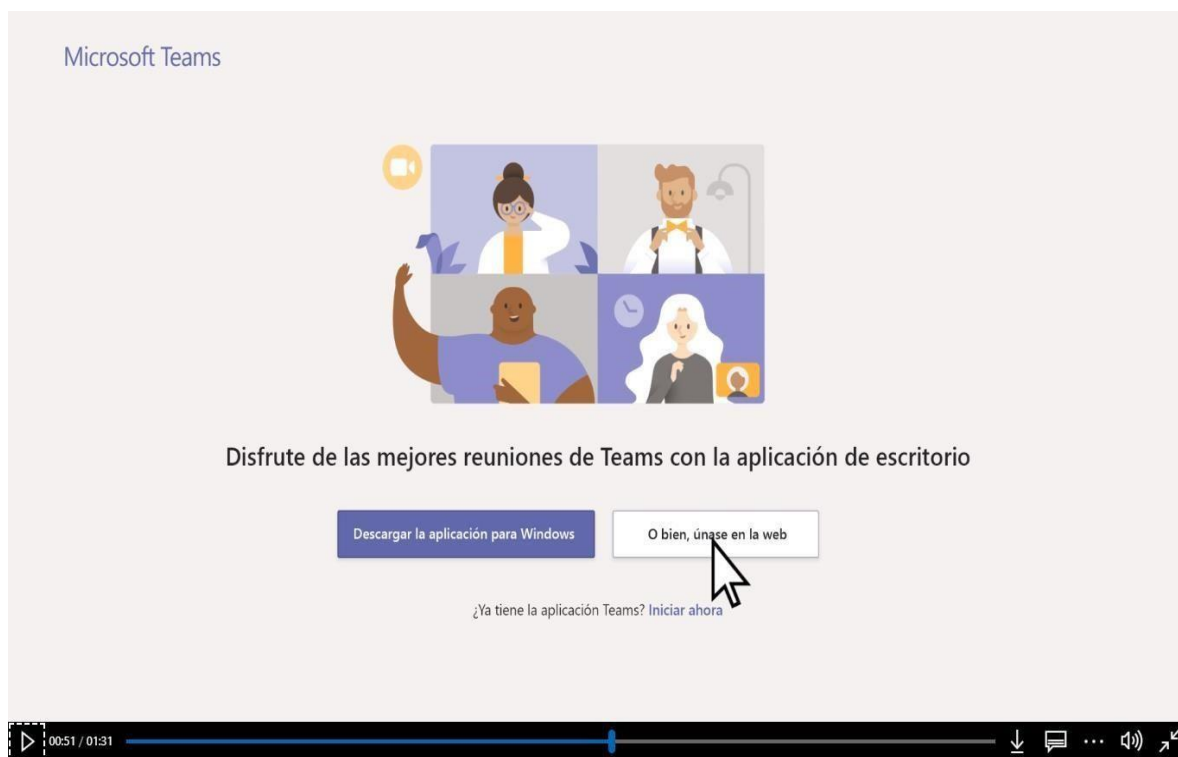
Disfrute de las mejores reuniones de Teams con la aplicación de escritorio

Descargar la aplicación para Windows O bien, únase en la web

¿Ya tiene la aplicación Teams? Iniciar ahora

00:47 / 01:31

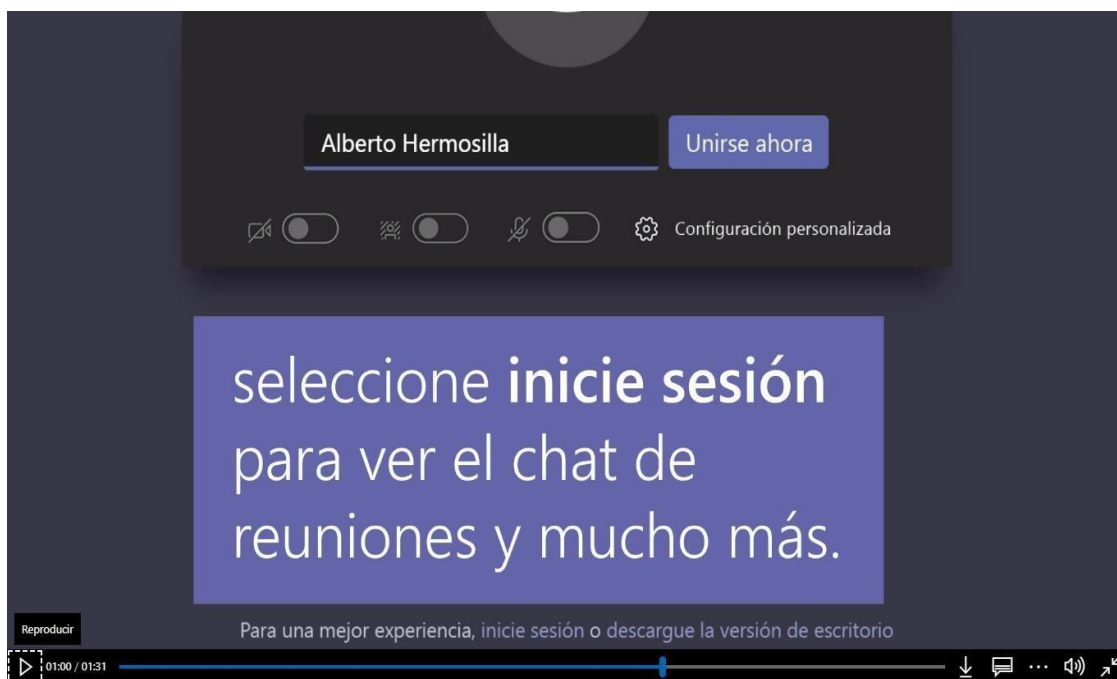
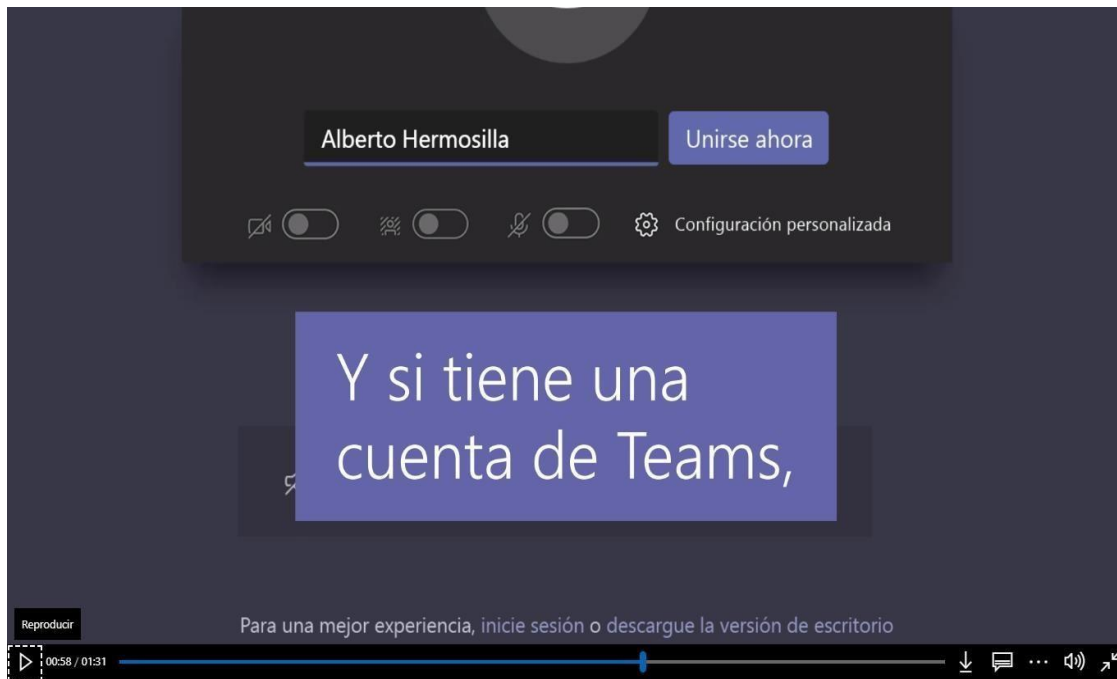
- ✦ **Unirse desde la Web en su lugar:** Unirse a la reunión de Teams en la Web.

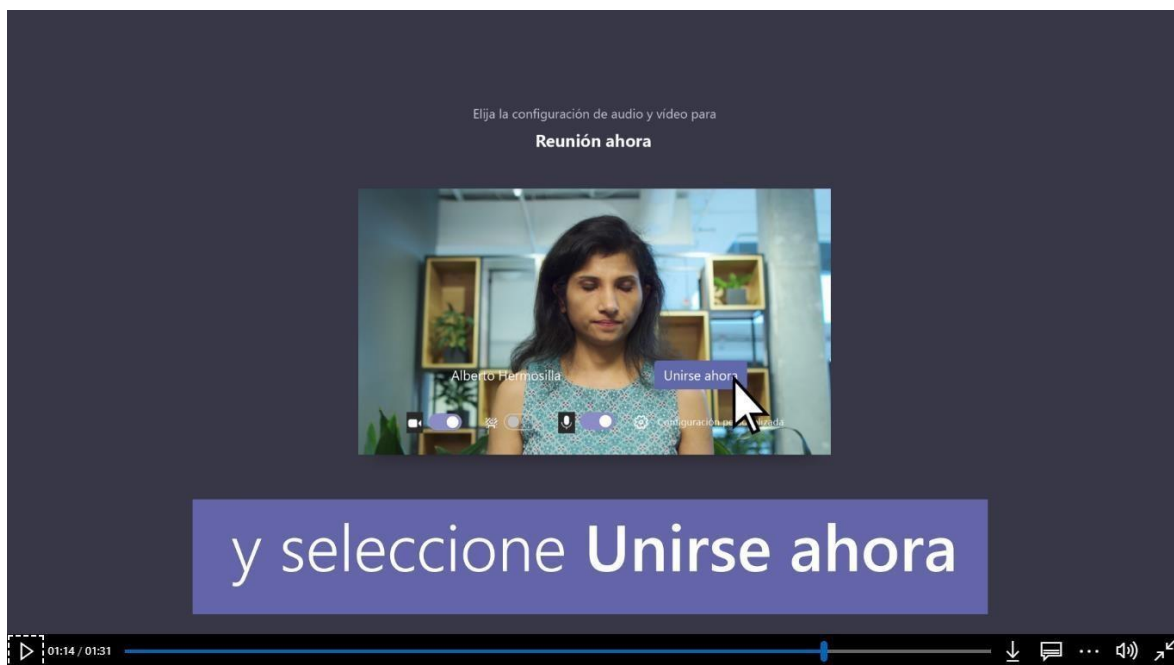
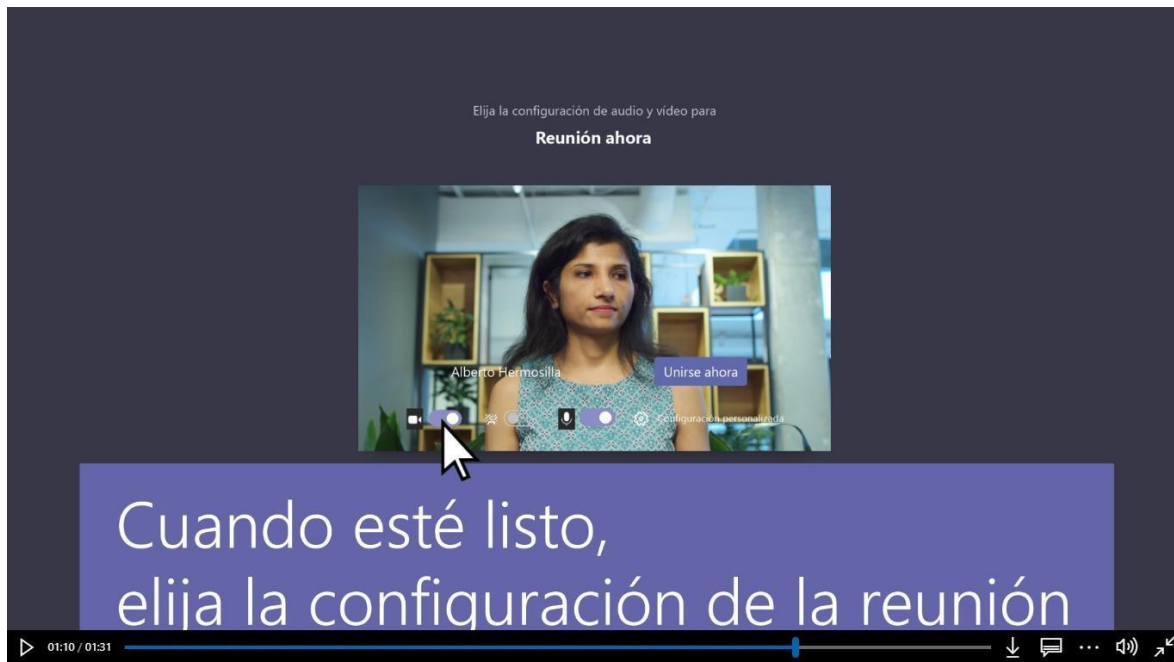


Si selecciona unirse a través de la Web, escriba su nombre y seleccione **unirse ahora**.
Si tiene una cuenta de Teams, seleccione **iniciar sesión** para ver el chat de reuniones y mucho más.

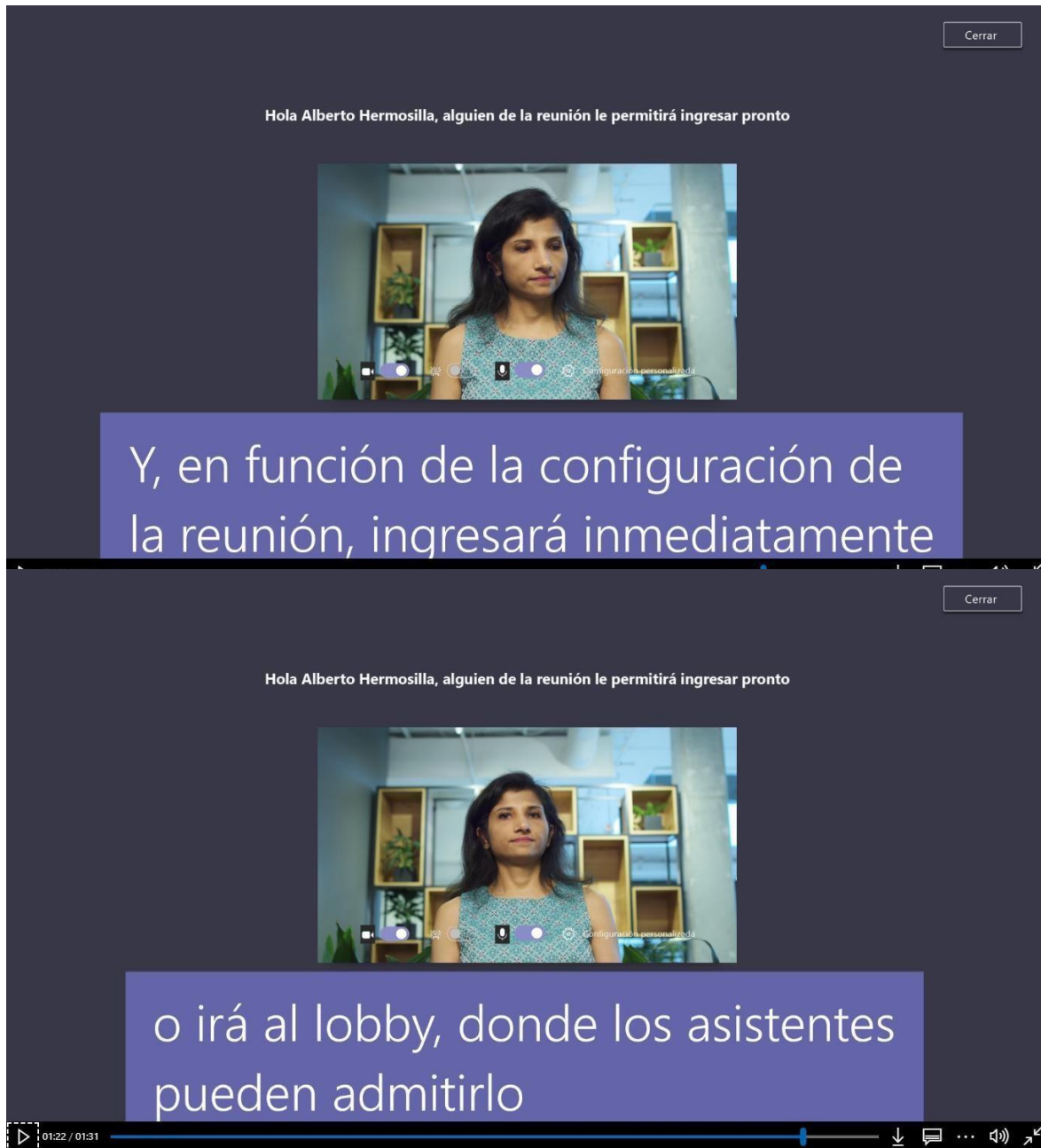


Elija la configuración de audio y de vídeo que prefiera





En función de la configuración de la reunión, irá a una sala de espera en la que los asistentes pueden admitirlo.





IBAGÜÉ VIBRA

Sede Administrativa: Carrera 3 No. 1-04 B/La Pola

– Pbx: (8)2756000 – Fax: (8) 2618982

P.Q.R: Carrera 5 No. 41-16 edificio F25 Piso 2

CANALES DE ATENCIÓN (116) Ibagué – Tolima /

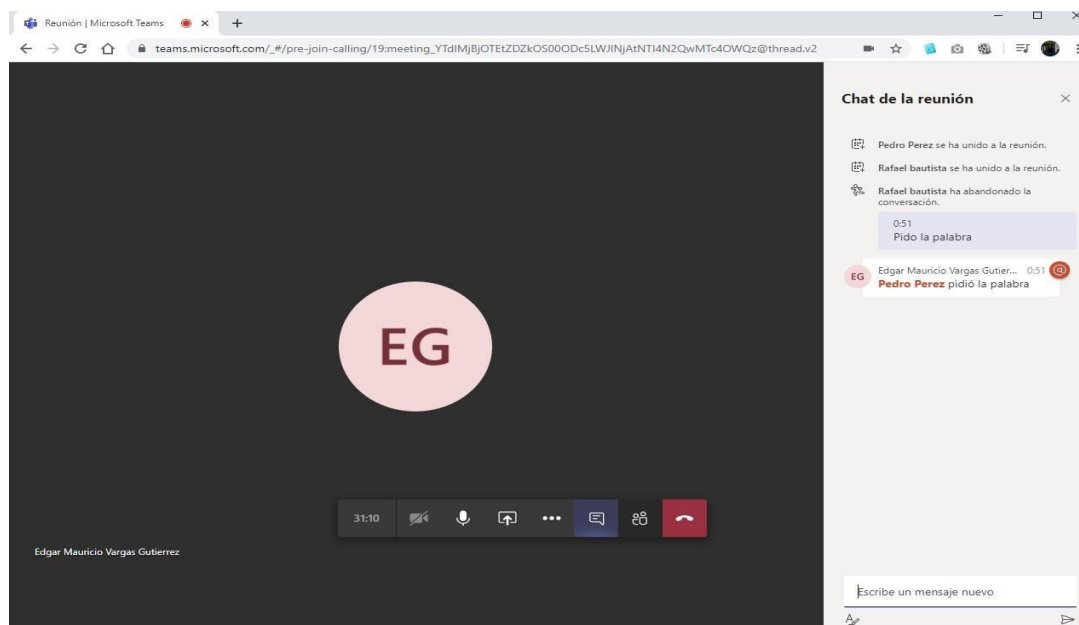

www.ibal.gov.co – ventanilla.unica@ibal.gov.co

Nota: Para el ingreso desde teléfonos móviles es necesario descargar e instalar la aplicación de Teams





CHAT: Este ícono activa y desactiva el chat, al posicionar el cursor sobre el ícono este indicará la acción que puede realizar.



Cuando el chat aparezca podrá escribir en el recuadro inferior derecho, entonces, los mensajes aparecerán públicos para todos los participantes de la reunión. Tener presente que este será el único canal por donde todos los proponentes pedirán el turno para intervenir.

Para finalizar la reunión, cada proponente deberá presionar el botón rojo con el cual se retira de la audiencia y finaliza su sesión en la reunión.